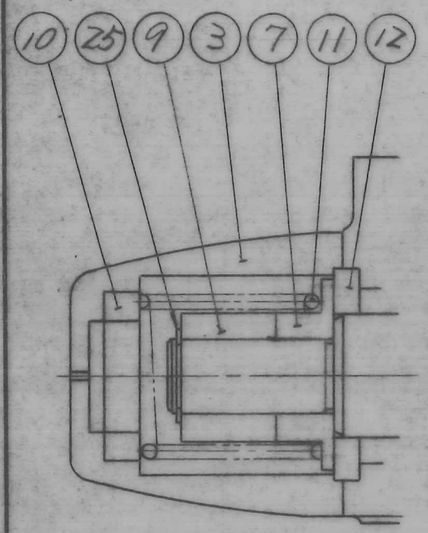

DMT-$^{10}_{10X}$-2B※A

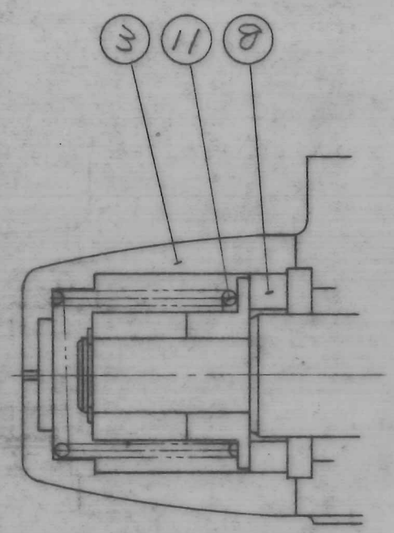

DMT-$^{10}_{10X}$-2B※B

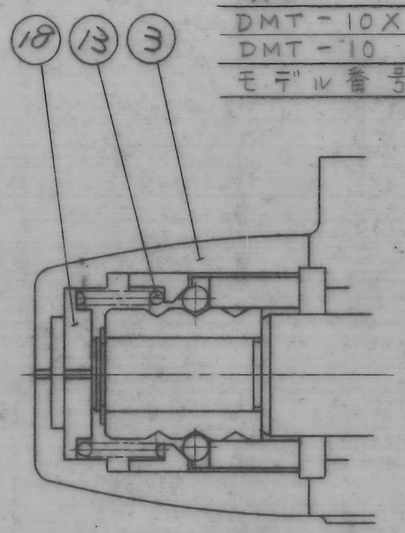

DMT-$^{10}_{10X}$-2D※A

表2

DMT-10X	1711M-V20408
DMT-10	1711M-V20407
モデル番号	※A

表3

12	1711M-V32284
11	〃 -V30180
10	〃 -V30179
9	〃 -V30178
8	〃 -V30177
7	〃 -V30176
60	〃 -V30184
6	〃 -V30175
5	〃 -V30174
40	〃 -V30181
4	〃 -V30173
3	〃 -V30172
2	1711M-V30171
スプール形式	※B

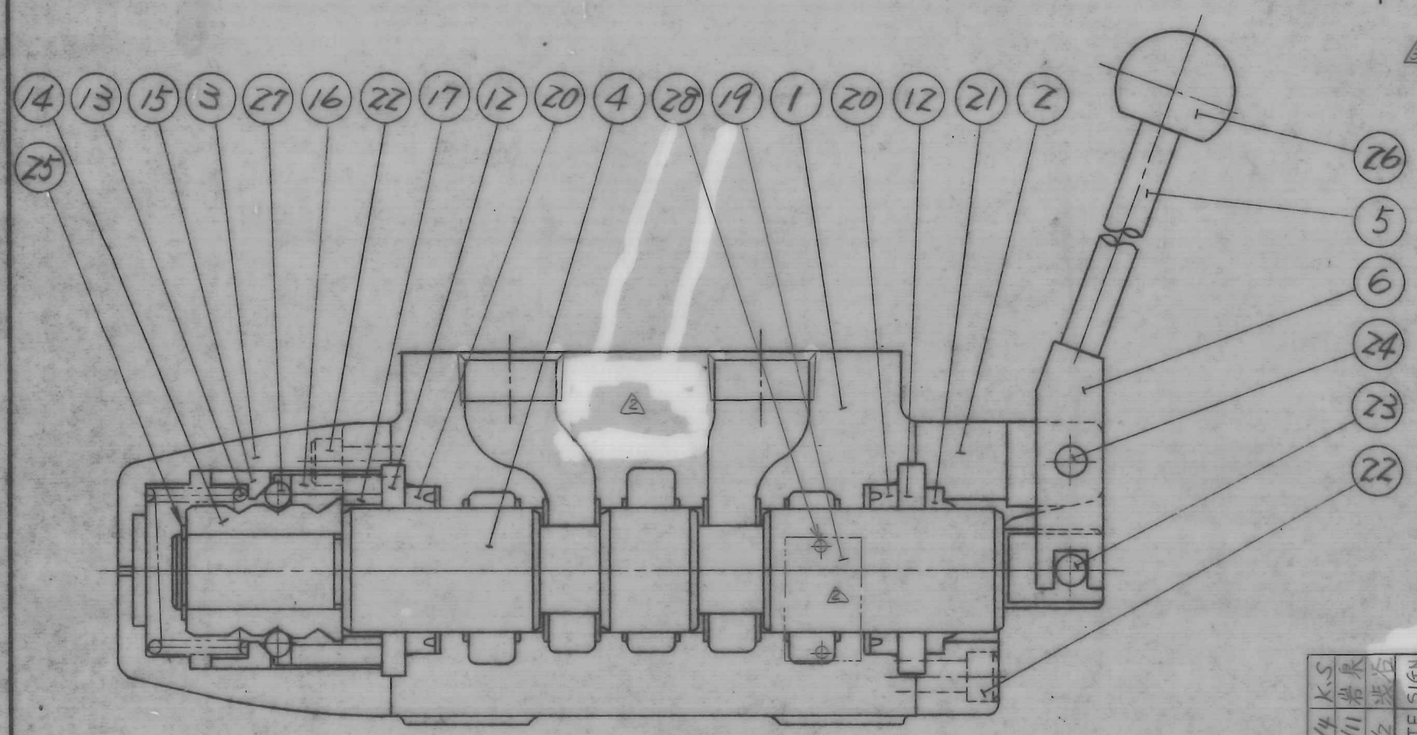

DMT-$^{10}_{10X}$-2D※B

表1

	照号	部品図番	部品名称	2B※A	2B※B	2D※A	2D※B	備考
				個数				
△1	28	RV-A-7	打込みびよう	2	2	2	2	
	27	SB-5/16	鋼球	—	—	4	4	
	26	HB-AB-40	王形握り	1	1	1	1	
	25	SR-A-25	スナップリング	1	1	1	1	
	24	PN-RA-10×40	スプリングピン	1	1	1	1	
	23	PN-RA-10×25	スプリングピン	1	1	1	1	
	22	TB-SM-12×30	六角穴付ボルト	8	8	8	8	
	21	TK280202-3	ダストシール	1	1	1	1	DKI 40·52·7·10
△2	20	TK280200-7	Uパッキン	2	2	2	2	UPI 40·55·10
	19	781M-V45017	銘板	1	1	1	1	
	18	1711M-V47581	スペーサ	—	—	1	—	
	17	1711M-V41486	スペーサ	—	—	—	1	
	16	1711M-V40495	ボールリテーナ	—	—	1	1	
	15	1711M-V40494	ボール押さえ	—	—	1	1	
	14	1711M-V40492	スリーブ	—	—	1	1	
	13	1711M-V40487	ばね	—	—	1	1	
	12	1711M-V40490	パッキン押さえ	2	2	2	2	
	11	1711M-V40496	ばね	1	1	—	—	
	10	1711M-V41487	スペーサ	1	—	—	—	
	9	1711M-V40497	スペーサ	1	1	—	—	
	8	1711M-V40489	スペーサ	—	1	—	—	
	7	1711M-V40488	ばね受	1	1	—	—	
	6	1711M-V44281	リンク	1	1	1	1	
	5	1711M-V44280	レバー	1	1	1	1	
	4	表3 ※B参照	スプール	1	1	1	1	
	3	1711M-V30170	カバー	1	1	1	1	
	2	1711M-V30169	リンクサポータ	1	1	1	1	
	1	表2 ※A参照	ボデー	1	1	1	1	

SYM	REVISIONS	DATE	SIGN
△×1	V04-048	6/4	K.S
△×2	V97-289	12/11	岩泉
△×1	V59-281	8/2	渋谷

日付 DATE	'74-11-28
製図 DRAWN	岡村
承認 APPROVED	石原
検図 CHECKD	飯塚
三角法	THIRD ANGLE PROJECTION
FILE NO.	1711M

YUKEN KOGYO CO., LTD.

形式 MODEL NO. DMT-$^{10}_{10X}$-$^{2B※A}_{2B※B}$ $^{2D※A}_{2D※B}$-30

名称 NAME 手動切換弁 1 1/4, ねじ接続形

図番 DWG NO. TA320055-7-3