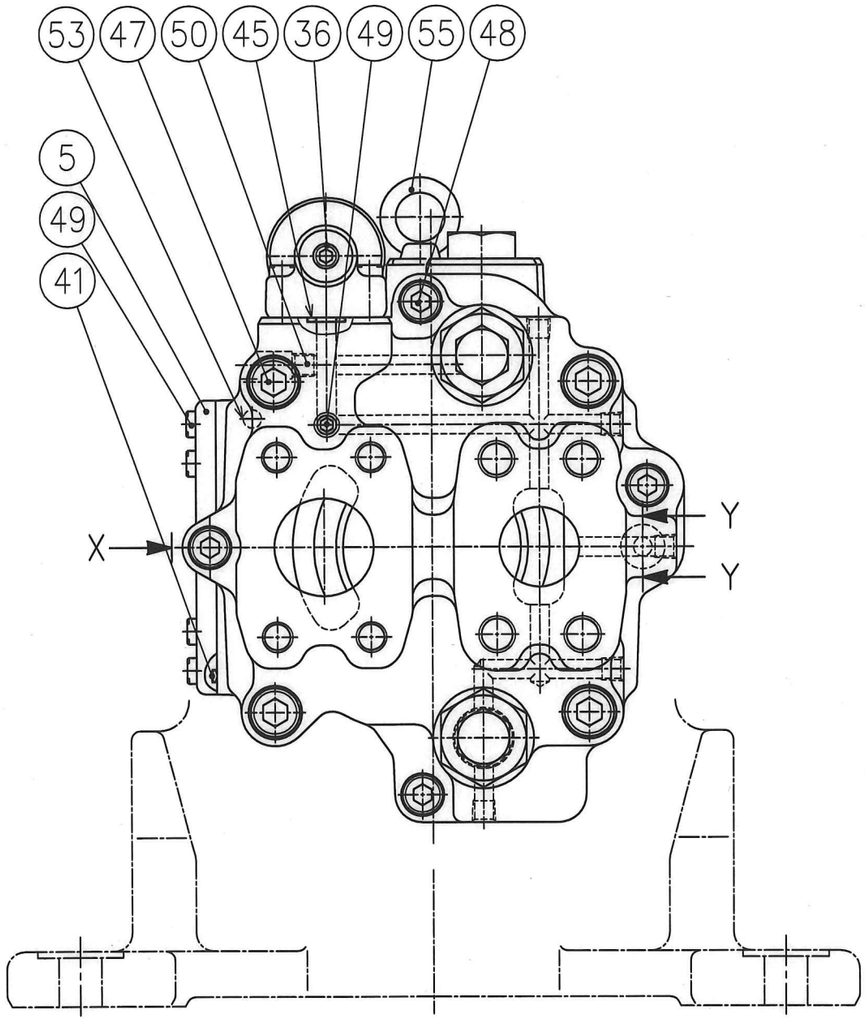

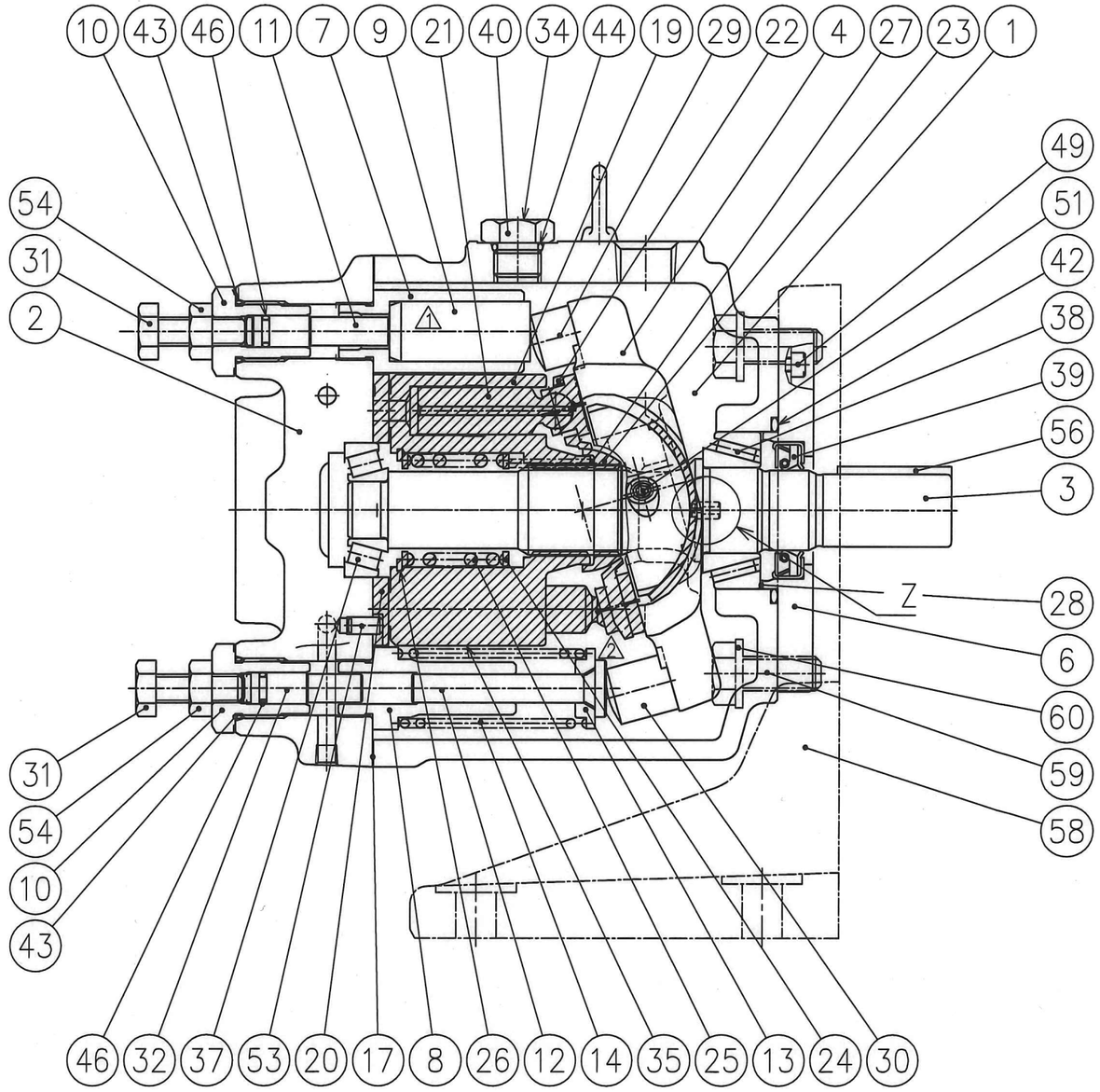

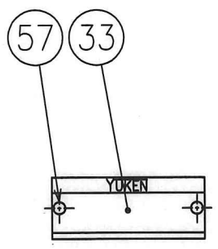

X 矢 視

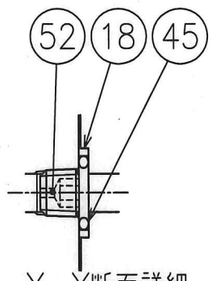

Y−Y断面詳細

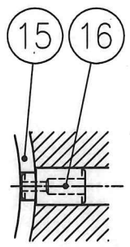

Z 詳 細

10 D

河原	SIGN	DATE '06-5-9	DRAWN m.g	YUKEN KOGYO CO., LTD.
5/15	DATE	APPROVED 井出	CHECKED 矢島	MODEL NO. A3H37−※R55KK−10
P09−025	REVISIONS	三角法 THIRD ANGLE PROJECTION		NAME A3H37形可変ピストンポンプ 簡易形二圧二容量制御形
△X1	SYM	FILE NO. 2271P		DWG NO. PA321621−5−1 1/2

表 1

照号	部品番号	部品名称	個数	備考	照号	部品番号	部品名称	個数	備考
1	2271−PK111974−2	ハウジング	1		30	2271−PK412847−6	当て金	1	
2	2271P−PK112251−4	カバー	1		31	098−PK411678−6	六角ボルト	2	
3	2271−PK212298−4	シャフト	1		32	2271P−PK413088−6	シールピストン	1	
4	2271−PK212390−9	クレイドル	1		33	900−VK312767−7	銘　板	1	
5	2271−PK313515−9	サイドカバー	1		34	1303−PK410213−3	注油口指示銘板	1	
6	2271−PK313516−7	シールリテーナ	1		35	CA3H37−R−10	CA3H37 カートリッジキット	1	
7	2271P−PK413089−4	スリーブ	1		36	SB1246−K−10	圧力制御弁	1	
8	2271−PK412835−1	スリーブ	1		37	TK180218−0	円すいころ軸受	1	4T−30204
△2 9	2271P−PK413185−0	操作ピストン	1		38	TK180217−2	円すいころ軸受	1	4T−33006
10	2271−PK412837−7	リテーナ	2		39	TK280453−2	オイルシール	1	TCN284811(FKM)
11	2271−PK412838−5	シールピストン	1		40	TK990009−3	プラグ	1	PLG−03
12	2271−PK412984−7	バイアスピストン	1		41	TK280089−4	Oリング	1	S85(NBR,Hs70)
13	2271−PK412990−4	ばね受け	1		42	SO−NA−G60	Oリング	1	JIS B 2401−1A−G60
14	2271−PK412841−9	ば　ね	1		43	SO−NB−P18	Oリング	2	JIS B 2401−1B−P18
15	2271−PK412959−9	軸　受	2		44	SO−NB−P14	Oリング	1	JIS B 2401−1B−P14
16	2271−PK412842−7	ピ　ン	2		45	SO−NB−P9	Oリング	4	JIS B 2401−1B−P9
17	2271−PK313518−3	ガスケット	1		46	SO−NB−P8	Oリング	2	JIS B 2401−1B−P8
18	1310E−PK412440−0	バックアップリング	1		47	TB−SM−10×45	六角穴付きボルト	4	
19	C2271−PK212304−0	シリンダブロック	1	CA3H37 カートリッジキットに含まれます。(照　号 ㉟)	48	TB−SM−8×25	六角穴付きボルト	4	
20	C2271−PK212401−4	ポートプレート	1		49	TB−SM−5×12	六角穴付きボルト	8	
△1 21	C2271−PK413116−5	ピストンASS'Y	9		50	FP−SB−1/16	六角穴付きプラグ	8	
22	C2271−PK313531−6	スリッパリテーナ	1		51	FP−SB−1/16N	六角穴付きプラグ	2	
23	C2271−PK412863−3	ピボット	1		52	TP−OPT−1/16×1.5	絞り付きテーパーねじプラグ	1	
24	1307−PK410789−2	ワッシャ	2		53	PN−SA−6×10	平行ピン	3	
25	C2271−PK412864−1	ば　ね	1		54	TN−AA−10	六角ナット	2	
26	SR−B−40	スナップリング	1		55	TZ−E−6	アイボルト	1	
27	TK150034−7	ダウェルピン	3	DP−C−3×30	56	KY−E−1/4×40	キー	1	
28	2271−PK412843−5	シ　ム	適宜	t=0.15mm	57	RV−A−7	打込みびょう	2	
	2271−PK412865−8			t=0.20mm	58	2272−PK212318−0	取付ブラケット	1	フート取付形の場合のみ使用(A3H37−L)
	2271−PK412844−3			t=0.25mm	59	TB−HB−12×30	六角ボルト	4	
	2271−PK412845−0			t=0.50mm	60	WP−CA−12	平座金	4	
29	2271−PK412846−8	当て金	1						

10 D

SYM	REVISIONS	DATE	SIGN
△2	P09−025	5/15	河原
△1	P06−061	8/18	林

DATE　DRAWN　APPROVED　CHECKED

三角法　THIRD ANGLE PROJECTION

FILE NO. 2271P

YUKEN KOGYO CO., LTD.

MODEL NO. A3H37−※R55KK−10

NAME A3H37形可変ピストンポンプ
簡易形二圧二容量制御形

DWG NO. PA321621−5−2　2/2